Javni poziv srednjim strukovnim i umjetničkim školama za PROMOCIJU I JAČANJE KOMPETENCIJA STRUKOVNIH I UMJETNIČKIH ZANIMANJA ZA TURIZAM u 2023





PROJECT USERS

• Project applicant:

Braća Radić High School Kaštel Štafilić Nehaj

- Partner school:
 - School of Fine Arts Split





ASSOCIATED PARTNERS

• Tourist board of the town of Kaštela

Tourist agency Local heroes



Turistička zajednica grada Kaštela

Local Heroes

ACTIVITIES

- Project planning
- Assembling project teams in schools
- Team meetings and arrangements on:
- project logo
- the appearance of the packaging of the final product
- making and shaping degradable containers
- hiring a company for the production of cardboard boxes
- implementation of workshops for elementary school students





- izrada uputa za sijanje

- osmišljavanje teksta za pojedini začin

Origano, mravinac (Origanum vulgare)

Višegodišnja zeljasta biljka koja dolazi iz porodice usnača. Jedan je od najpopularnijih začina te se kao sastojak nalazi čak i u čili umaku. Može se koristiti osušen i svjež.

Uputstva za upotrebu:

Tegla je izrađena od kaširanog materijala (brašno, voda, novinski papir). Nakon sijanja cijela tegla se položi u zemlju, na osunčano mjesto. Zalijevati malo.

Mjesec	1	2	3	4	5	6	7	8	9	10	11	12
Sjetva u zatvorenom												
Sjetva na otvorenom												
Berba						•						

Sijati na dubini 0,5cm. Zahtijeva mnogo sunca.

Menta, metvica (Mentha piperita)

Biljka intenzivnog mirisa koji potječe od mentola. U hladnom dijelu godine nestaju nadzemni dijelovi biljke.

Uputstva za upotrebu:

Tegla je izrađena od kaširanog materijala (brašno, voda, novinski papir). Nakon sijanja cijela tegla se položi u zemlju, na osunčanom mjestu, te zalijeva redovito.

Mjesec	1	2	3	4	5	6	7	8	9	10	11	12
Sjetva u zatvorenim prostorima			•									
Sjetva na otvorenom												
Berba								•	•			

Sijati na dubini 0,5cm. Zahtijeva mnogo sunca.

Timijan (Thymus vulgaris)

Timijan je trajnica intenzivnog okusa i mirisa. Naraste do 30 cm u visinu. Voli južnije krajeve i treba joj mnogo sunca da bi procvjetala. Ne podnosi vlažno tlo.

Uputstva za upotrebu:

Tegla je izrađena od kaširanog materijala (brašno, voda, novinski papir). Nakon sijanja cijela tegla se položi u zemlju, na osunčanom mjestu, malo zalijevati.

Mjesec	1	2	3	4	5	6	7	8	9	10	11	12
Sjetva u zatvorenom												
Sjetva na otvorenom												
Berba						•						

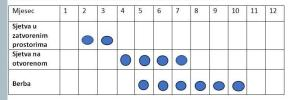
Sijati na dubini 0,5cm. Zahtijeva mnogo sunca.



Jednogodišnja biljka. Bosiljak sesije u proljeće, voli toplinu i sunce. Bosiljak se može sijati na nekoliko načina: unutarnja sjetva, sjetva na otvorenom, sjetva u posudama. Bosiljak zalijevati kada zemlja izgleda suha. Za velikih vrućina, zalijevati svakodnevno. Izbjegavati polijevanje po listovima.

Uputstva za upotrebu:

Tegla je izrađena od kaširanog materijala (brašno, voda, novinski papir). Nakon sijanja cijela tegla se položi u zemlju, na osunčanom mjestu, te zalijeva umjereno.



Sijati na dubini 0,5cm. Zahtijeva mnogo sunca.

Matičnjak (Mellissa officinalis)

Trajnica, intenzivnog mirisa limuna. Koristi se u kulinarstvu ili za pripremu ljekovitih čajeva.

Uputstva za upotrebu:

Tegla je izrađena od kaširanog materijala (brašno, voda, novinski papir). Nakon sijanja cijela tegla se položi u zemlju, na osunčanom mjestu, te zalijeva umjereno.

Mjesec	1	2	3	4	5	6	7	8	9	10	11	12
Sjetva u zatvorenim prostorima			•									
Sjetva na otvorenom												
Berba						•	•	•	•			

Sijati na dubini 0,5cm. Zahtijeva mnogo sunca.

Kopar (Anethum graveolens)

Jednogodišnja biljka. Koristi se kao začin i u ljekovite svrhe.

Uputstva za upotrebu:

Tegla je izrađena od kaširanog materijala (brašno, voda, novinski papir). Nakon sijanja cijela tegla se položi u zemlju, na osunčanom mjestu, zalijevati umjereno.

Mjesec	1	2	3	4	5	6	7	8	9	10	11	12
Sjetva na otvorenom												
Berba						0		0	•	•		

Sijati na dubini 0,5cm. Zahtijeva mnogo sunca.








Meetings of partner school teams

- agreements on the appearance of cardboard boxes
- arrangements for the production of pots for the earth
- agreements on the implementation of workshops for primary schools students







'Papier-mâche' technique

Students of auxiliary professions make pots











Painting of cardboard packaging in a partner school











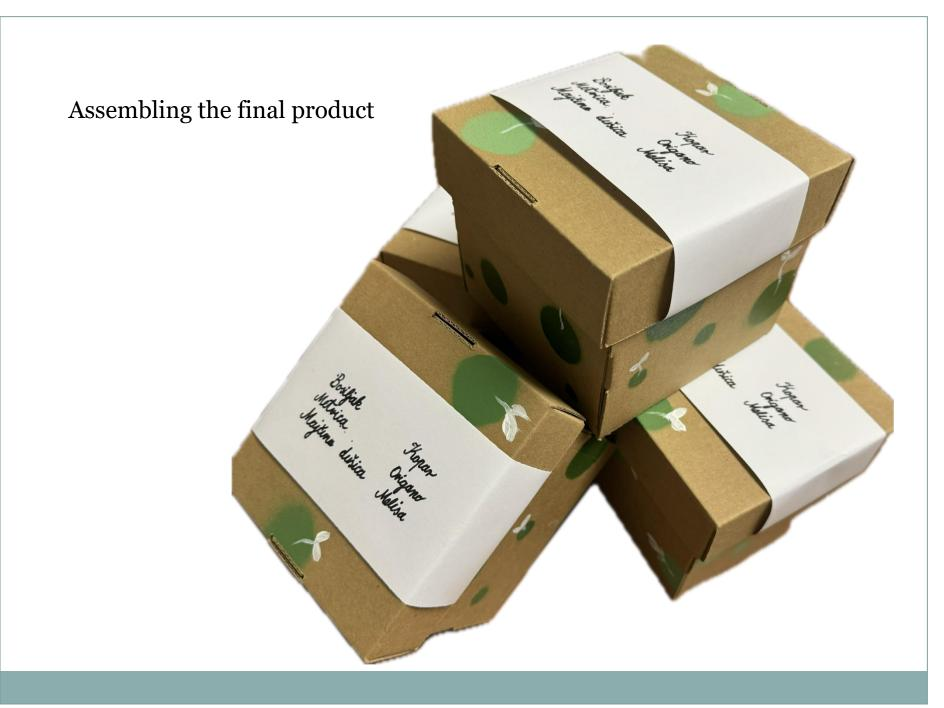






















Workshops for primary school students:

- Getting to know the Papier-mâche' technique
- The importance of recycled
- Introduction to pottery
- Making clay pots for plants
- Creation of the final product



















PROJECT VISIBILITY

High school days Split-Dalmatin County







posts on social networks



video project



School web page