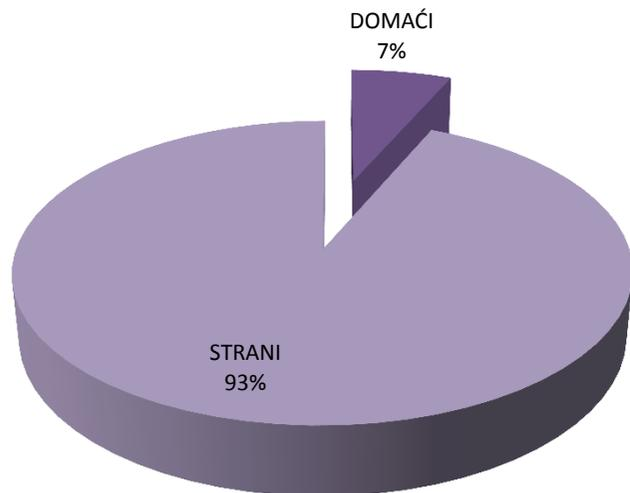


TURISTI I NOĆENJA U REPUBLICI HRVATSKOJ, KOLOVOZ 2014. GODINE

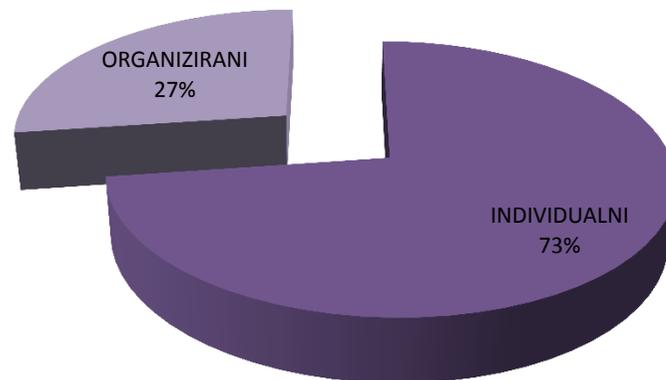
	TURISTI		INDEX			NOĆENJA		INDEX		
	2013.	2014.	14./13.			2013.	2014.	14./13.		
DOMAĆI	223.367	235.091	105,25			1.304.827	1.338.684	102,59		
STRANI	3.123.311	3.378.644	108,18			20.072.080	21.160.541	105,42		
			INDEX	UDJEL U RH U %				INDEX	UDJEL U RH U %	
	2013.	2014.	14./13.	2013.	2014.	2013.	2014.	14./13.	2013.	2014.
INDIVIDUALNI	2.410.364	2.619.113	108,66	72,02	72,48	15.451.639	16.384.500	106,04	72,28	72,82
DOMAĆI	169.053	179.895	106,41	5,05	4,98	1.004.833	1.042.360	103,73	4,70	4,63
STRANI	2.241.311	2.439.218	108,83	66,97	67,50	14.446.806	15.342.140	106,20	67,58	68,19
ORGANIZIRANI	936.314	994.622	106,23	27,98	27,52	5.925.268	6.114.725	103,20	27,72	27,18
DOMAĆI	54.314	55.196	101,62	1,62	1,53	299.994	296.324	98,78	1,40	1,32
STRANI	882.000	939.426	106,51	26,35	26,00	5.625.274	5.818.401	103,43	26,31	25,86
UKUPNO HRVATSKA	3.346.678	3.613.735	107,98	100,00	100,00	21.376.907	22.499.225	105,25	100,00	100,00

IZVOR: Državni zavod za statistiku

STRUKTURA DOLAZAKA TURISTA, KOLOVOZ 2014.



STRUKTURA NOĆENJA TURISTA PO NAČINU DOLAZAKA, KOLOVOZ 2014.

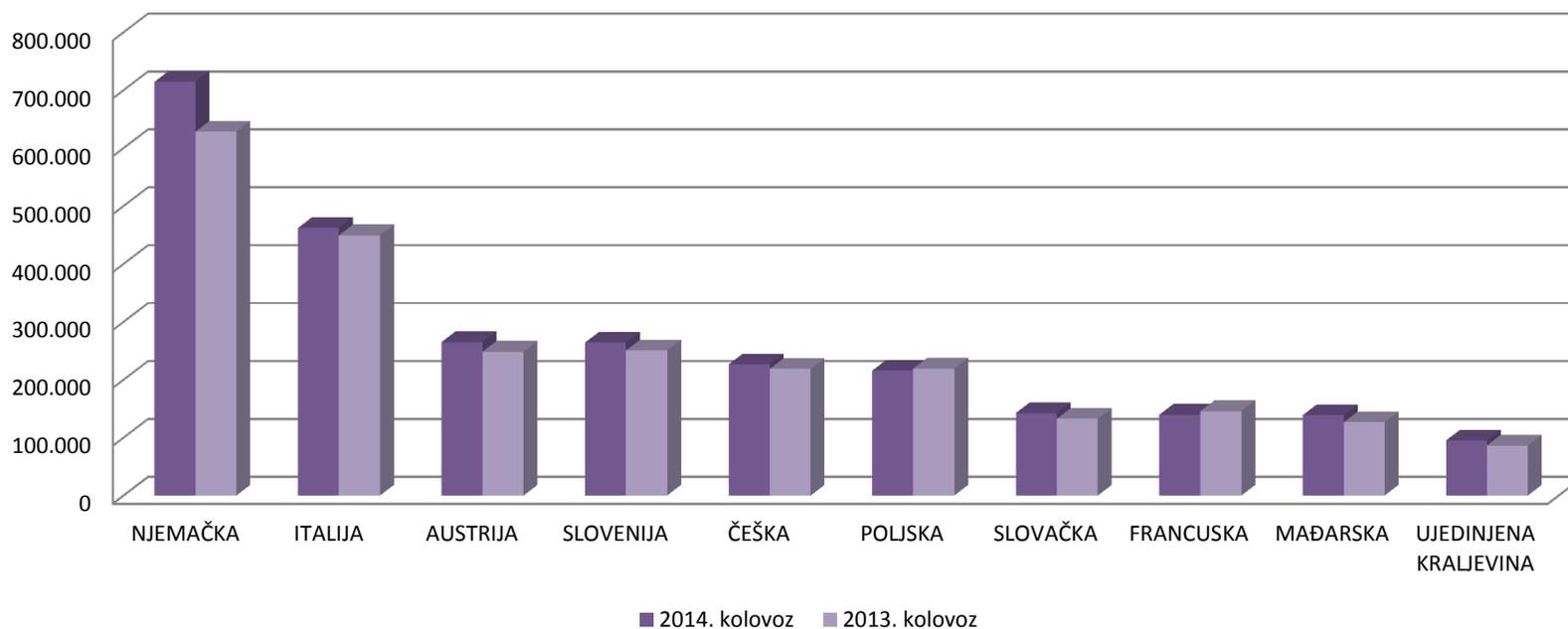


TURISTIČKI PROMET STRANIH TURISTA, KOLOVOZ 2014. GODINE

ZEMLJE	TURISTI		INDEX	UDJEL U % 2014.	NOĆENJA		INDEX	UDJEL U % 2014.
	2013.	2014.	14./13.		2013.	2014.	14./13.	
NJEMAČKA	628.259	714.246	113,69	21,1	5.223.671	5.674.472	108,63	26,8
ITALIJA	449.437	461.993	102,79	13,7	2.407.663	2.422.460	100,61	11,4
AUSTRIJA	248.383	264.994	106,69	7,8	1.530.517	1.584.757	103,54	7,5
SLOVENIJA	250.575	264.232	105,45	7,8	1.868.731	1.947.777	104,23	9,2
ČEŠKA	218.581	226.461	103,61	6,7	1.527.730	1.567.973	102,63	7,4
POLJSKA	219.436	215.755	98,32	6,4	1.561.260	1.526.946	97,80	7,2
SLOVAČKA	132.446	142.411	107,52	4,2	943.579	992.778	105,21	4,7
FRANCUSKA	145.716	139.628	95,82	4,1	611.606	599.787	98,07	2,8
MAĐARSKA	126.470	138.788	109,74	4,1	723.472	796.846	110,14	3,8
UJEDINJENA KRALJEVINA	86.527	95.089	109,90	2,8	455.786	494.463	108,49	2,3
OSTALO	617.481	715.047	115,80	21,2	3.218.065	3.552.282	110,39	16,8
UKUPNO STRANI	3.123.311	3.378.644	108,18	100,0	20.072.080	21.160.541	105,42	100,0

IZVOR: Državni zavod za statistiku

DOLASCI TURISTA PO ZEMLJAMA PRIPADNOSTI, KOLOVOZ 2014.

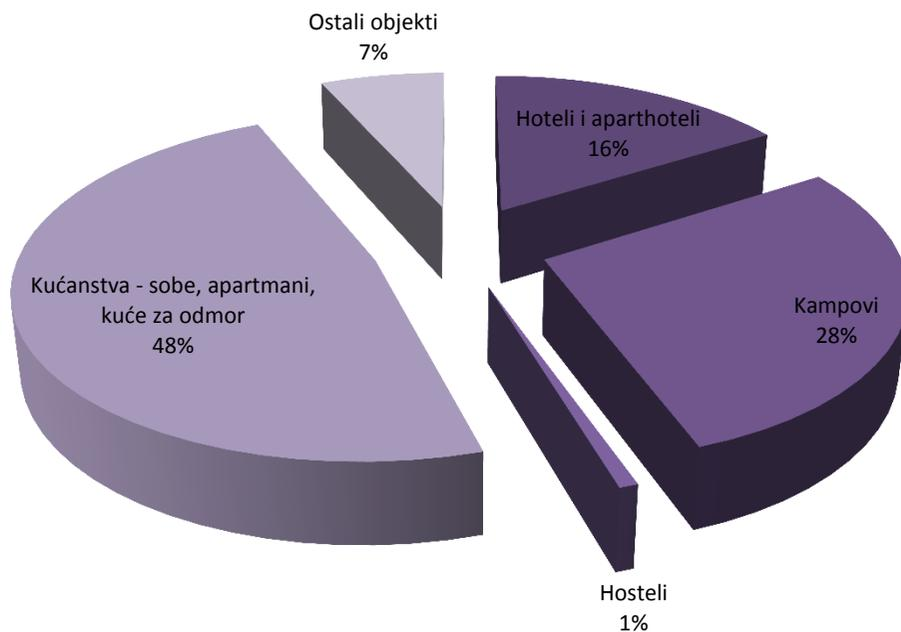


TURISTI I NOĆENJA PO VRSTAMA OBJEKATA ZA SMJEŠTAJ, KOLOVOZ 2014. GODINE

OBJEKTI	TURISTI		INDEX 14./13.	UDJEL TURISTA	NOĆENJA		INDEX 14./13.	UDJEL TURISTA
	2013.	2014.			2013.	2014.		
Hoteli i aparthoteli	770.666	802.889	104,18	22,22	3.420.623	3.426.025	100,16	15,23
Turistička naselja	109.972	115.441	104,97	3,19	776.410	788.617	101,57	3,51
Apartmani	54.201	59.254	109,32	1,64	397.695	413.418	103,95	1,84
Kampovi i kampirališta	813.703	829.526	101,94	22,95	5.870.025	6.029.416	102,72	26,80
Hosteli	49.384	58.078	117,60	1,61	158.263	156.724	99,03	0,70
Lječilišta	4.984	6.285	126,10	0,17	33.771	38.873	115,11	0,17
Kućanstva - sobe, apartmani, kuće za odmor u kućanstvima	1.247.629	1.432.534	114,82	39,64	9.281.010	10.186.591	109,76	45,28
Nekategorizirani objekti	8.974	7.081	78,91	0,20	58.367	39.696	68,01	0,18
Ostali objekti	287.165	302.647	105,39	8,37	1.380.743	1.419.865	102,83	6,31
UKUPNO OBJEKTI	3.346.678	3.613.735	107,98	100,00	21.376.907	22.499.225	105,25	100,00

IZVOR: Državni zavod za statistiku

UDJEL NOĆENJA PO VRSTAMA OBJEKATA ZA SMJEŠTAJ, KOLOVOZ 2014.



TURISTIČKI PROMET PO ŽUPANIJAMA, KOLOVOZ 2014.

ŽUPANIJE	TURISTI		INDEX	NOĆENJA		INDEX
	2013.	2014.	14./13.	2013.	2014.	14./13.
ZAGREBAČKA ŽUPANIJA	4.996	6.749	135,09	8.002	10.059	125,71
KRAPINSKO-ZAGORSKA	8.501	11.167	131,36	21.459	31.013	144,52
SISAČKO-MOSLAVAČKA	3.910	3.399	86,93	9.824	7.430	75,63
KARLOVAČKA ŽUPANIJA	59.838	62.380	104,25	96.297	100.730	104,60
VARAŽDINSKA ŽUPANIJA	5.776	5.616	97,23	17.203	13.489	78,41
KOPRIVNIČKO-KRIŽEVAČKA	1.011	1.483	146,69	1.725	2.560	148,41
BJELOVARSKO-BILOGORSKA	1.384	1.668	120,52	3.156	4.044	128,14
PRIMORSKO-GORANSKA	688.811	709.410	102,99	4.245.311	4.291.743	101,09
LIČKO-SENJSKA	147.724	160.184	108,43	744.894	794.962	106,72
VIROVITIČKO-PODRAVSKA	1.262	1.487	117,83	4.141	4.617	111,49
POŽEŠKO-SLAVONSKA	816	516	63,24	2.327	1.455	62,53
BRODSKO-POSAVSKA	2.894	2.972	102,70	4.378	4.619	105,50
ZADARSKA	350.254	396.261	113,14	2.588.642	2.806.987	108,43
OSJEČKO-BARANJSKA	5.467	5.608	102,58	14.513	12.370	85,23
ŠIBENSKO-KNINSKA	230.739	247.005	107,05	1.673.055	1.727.399	103,25
VUKOVARSKO-SRIJEMSKA	5.385	4.218	78,33	12.300	8.727	70,95
SPLITSKO-DALMATINSKA	596.005	670.484	112,50	3.907.673	4.318.042	110,50
ISTARSKA ŽUPANIJA	830.283	877.277	105,66	6.262.857	6.509.554	103,94
DUBROVAČKO-NERETVANSKA	286.162	316.500	110,60	1.552.858	1.641.757	105,72
MEĐIMURSKA ŽUPANIJA	5.207	4.570	87,77	14.762	14.472	98,04
GRAD ZAGREB	110.253	124.781	113,18	161.530	193.196	119,60
UKUPNO ŽUPNIJE	3.346.678	3.613.735	107,98	21.346.907	22.499.225	105,40

IZVOR: Državni zavod za statistiku

OBRADA: Ministarstvo turizma

NOĆENJE TURISTA U PRIMORSKIM ŽUPANIJAMA, KOLOVOZ 2014.

